敬鵬工業股份有限公司 及其子公司

合併財務季報告

民國一〇六年及一〇五年三月三十一日 (內附會計師核閱報告)

公司地址:桃園市蘆竹區內厝里內厝街46號

電話:(03)322-2226

目	錄
目	録

項	<u>頁</u> 次
一、封 面	1
二、目 錄	2
三、會計師核閱報告書	3
四、合併資產負債表	4
五、合併綜合損益表	5
六、合併權益變動表	6
七、合併現金流量表	7
八、合併財務季報告附註	
(一)公司沿革	8
(二)通過財務報告之日期及程序	8
(三)新發布及修訂準則及解釋之適用	8~10
(四)重大會計政策之彙總說明	11
(五)重大會計判斷、估計及假設不確定性之主要來源	12
(六)重要會計項目之說明	12~30
(七)關係人交易	30
(八)質押之資產	30
(九)重大或有負債及未認列之合約承諾	30~31
(十)重大之災害損失	31
(十一)重大之期後事項	31
(十二)其 他	31
(十三)附註揭露事項	
1.重大交易事項相關資訊	31~34
2.轉投資事業相關資訊	34
3.大陸投資資訊	35
(十四)部門資訊	35



安侯建業解合會計師事務府 **KPMG**

台北市11049信義路5段7號68樓(台北101大樓) 68F., TAIPEI 101 TOWER, No. 7, Sec. 5, Xinyi Road, Taipei City 11049, Taiwan (R.O.C.)

Telephone 電話 + 886 (2) 8101 6666 Fax 傳真 + 886 (2) 8101 6667 Internet 網址 kpmg.com/tw

會計師核閱報告

敬鵬工業股份有限公司董事會 公鑒:

敬鵬工業股份有限公司及其子公司民國一○六年及一○五年三月三十一日之合併資產負債 表,暨民國一○六年及一○五年一月一日至三月三十一日之合併綜合損益表、合併權益變動表 及合併現金流量表,業經本會計師核閱竣事。上開合併財務季報告之編製係公司管理階層之責 任,本會計師之責任則為根據核閱結果出具報告。

本會計師係依照審計準則公報第三十六號「財務報表之核閱」規劃並執行核閱工作。由於 本會計師僅實施分析、比較與查詢,並未依照一般公認審計準則查核,故無法對上開合併財務 季報告整體表示查核意見。

依本會計師核閱結果,並未發現第一段所述合併財務季報告在所有重大方面有違反證券發 行人財務報告編製準則及金融監督管理委員會認可並發布生效之國際會計準則第三十四號「期 中財務報導」而須作修正之情事。

安侯建業聯合會計師事務所 師: 計

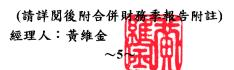
證券主管機關 金管證六字第0940100754號 核准簽證文號 金管證審字第1040010193號 民 國 一○六 年 五 月 十一 日

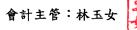
	單位:新台幣千元	<u>106.3.31</u> <u>105.12.31</u> <u>105.3.31</u> 金額光金額光金額光金額光		\$ 1,490,566 6 1,640,164 6 1,704,664 7	- 02	- 41,/03 - 3 912.874 3 (11 2,735,380 11 2,662,643 1	7 1,987.773 8	442,827 2 381,963 1 491,972 2	502,033 2 478,514 2 455,463 2	<u>134.934</u> <u>1</u> <u>140.789</u> <u>1</u> <u>132.980</u> <u>1</u>	7.903,198 32 8,319,220 32 7,852,159 32		134,390 1 136,467 1 136,882 1	38,460 - 49,668 - 82,315 -	5	- 29,887 -	<u>841.830</u> <u>3</u> 857.882 <u>4</u> 784.845 <u>3</u>	<u>8,745,028</u> <u>35</u> <u>9,177,102</u> <u>36</u> <u>8,637,004</u> <u>35</u>			16	<u>1,568,318</u> <u>6</u> <u>1,568,318</u> <u>6</u> <u>1,574,389</u> <u>6</u>		1,920,537 8 1,920,537 8 1,722,804 7	36 8,600,073 34 8,066,037	<u>10,905,925</u> 44 <u>10,520,610</u> 42 <u>9,788,841</u> <u>39</u>	(327,676) (1) 37,522 - 450,303 2	- 34,846 - 35,532) <u>(1) 72.368</u> <u>-</u> 4	<u>16,159,208 65 16,136,250 64 15,824,019 63</u>	<u>69,523</u> - 71,827 - 495,030 2	<u>16,228,731</u> <u>65</u> <u>16,208,077</u> <u>64</u> <u>16,319,049</u> <u>65</u>	$s_{24,973,759}$ <u>100</u> <u>25,385,179</u> <u>100</u> <u>24,956,053</u> <u>100</u>			
1011	 ≤1 =+- = R ≤ 1 ≤ + - = 	负债及權益	流動負債:	短期借款(附註六(六)、八及九) 法認認おそや八4郎は昭昌々への日の席」は和(四社一(-))	○○○○○○○○○○○○○○○○○○○○○○○○○○○○○○○○○○○○	- 十日お約 ため頂 氷(11) 証べ(い) 父べ() 鹿仕葉様	馬台帳款	其他應付款 - 其他(附註六(十四))	本期所得税负债	負債準備一流動(附註六(七))	其他流動負債	流動負債合計	非流動負債:	應付公司債(附註六(八))	長期借款(附註六(六)及八)		淨確定福利負债-非流劲	非流動負債合計	負債總計	鲸屬於母公司紫主之摧益(附註六(八)、(十)、(十	-)R(++)):	普通股股本	資本公務	保留盈餘:	法定盈餘公積	未分配盈餘	梵舌瘫站:	国外营運機構財務報表換算之兑換差額	備供出售金融資產未實現損益		歸屬於母公司業主之權益總計	非控制褚益	權 益魏計	負債及權益總計	供时 株参板 上 叫 注)	₩ 12 11 18 17 18 18 18 18 18 18 18 18 18 18 18 18 18	
民國一〇六年及一〇五年三月 三一一一世後 越開 敬聘工業 財政有 职公司任		<u>106.3.31</u> <u>105.12.31</u> <u>105.3.31</u> 金額 <u>%</u> 金額 <u>%</u> 金額 <u>%</u>	21xx	\$ 3,655,755 15 4,827,194 19 4,121.334 17 2100 25 2120		- 11.736 - 13.239 -	19 4,945.972 20 5.191.731 21	,	4,095,018 16 3,924,838 16 3.299,046 13 2230	100,246 - $113,420$ - $120,087$ - 2250	185,590 1 94,193 - 1,271,795 5 2399	<u>141,860 1 145,888 1 133,902 1</u>	<u>15,065,711</u> <u>60</u> <u>15,261,056</u> <u>60</u> <u>15,385,109</u> <u>62</u> 25xx	2530	- 11,755 - 14,615 -	33 8.372,088 33 8,813,817 35	1 136,776 1	1 118,299 -	5 1,424,794 6 373,399 1 2xxx	- 31xx	<u> </u>	9,908,048 40 $10,124,123$ 40 $9,570,944$ 38 3110	3200	3300	3310	3350	3400	3410	3425		31xx	36xx -	3xxx	S 24,973,759 100 25,385,179 100 24,956,053 100 2-3xxx	1111年14日1月	《明·10437年3月 經理人:黃維金 2015年3月	
		ğ 产	焼	1100 現金及約當現金(附註六(一)) 1110 狭協福总拉公佔價格係書之金融咨求一流動(附註六(-))				1200 其他應收款(附註六(三))	130x 存貨(附註六(四)及九)	1410 預付款項		1479 其他流動資產	流動資產合計	#							1995 其他非流動資產(附註八)	非流動資產合計												lxxx 育產總計		董事長:黃維金	

單位:新台幣千元

			05年1月至3月
4000	營業收入(附註六(七)及(十三))		金額 <u>%</u> 6,118,393 100
5000	答案成本(附註六(四)、(九)及七)		5,012,685 82
5900	登業毛利		<u>1,105,708 _ 18</u>
6000	營業費用(附註六(三)、(九)、(十四)及七):		1,105,700
6100	推銷費用	152.673 3	156,706 2
6200	管理費用	138,700 2	114,848 2
6300	研究發展費用		38,854 1
	營業費用合計	327,552 6	310,408 5
6900	营業淨利	609,157 10	795,300 13
7000	營業外收入及支出(附註六(八)及(十五)):		
7010	其他收入	83,046 1	102,209 2
7020	其他利益及損失	(156,714) (3)	(47,948) (1)
7050	財務成本	(10,058)	(7,432)
	营業外收入及支出合計	<u>(83,726)</u> <u>(2)</u>	46,829 1
7900	税前淨利	525,431 8	842,129 14
7950	減:所得税費用(附註六(十))	141,672	209,704 4
	本期淨利	383,759 6	632,425 10
8300	其他綜合損益(附註六(十一)及(十六)):		
8360	後續可能重分類至損益之項目		
8361	國外營運機構財務報表換算之兌換差額	(365,946) (6)	(113,342) (2)
8362	備供出售金融資產未實現評價損益	2,841 -	2,555 -
8399	與可能重分類之項目相關之所得稅	<u> </u>	
	後續可能重分類至損益之項目合計	(363,105) (6)	(110,787) (2)
8300	本期其他綜合損益(稅後淨額)	(363,105) (6)	(110,787) (2)
	本期綜合損益總額	\$ <u></u>	<u>521,638</u> 8
8600	本期淨利(損)歸屬於:		
8610	母公司業主	\$ 385,315 6	645,434 10
8620	非控制權益	(1,556)	(13,009)
		\$ <u>6</u>	632,425 10
8700	綜合損益總額歸屬於:		
8710	母公司業主	\$ 22,958 -	533,426 8
8720	非控制權益	(2,304)	(11,788)
		\$ <u>20,654</u>	521,638 8
9750	基本每股盈餘(單位:新台幣元)(附註六(十二))	\$ <u>0.97</u>	1.62
9850	稀釋每股盈餘(單位:新台幣元)(附註六(十二))	\$ <u>0.96</u>	1.61







<u>僅經核開, 本依一載公認書計準則查核</u>	各堆補益費勤表
故鷓工業 戰位有 	
漢	民國一(

單位:新台幣千元

解屬於母公司業主之權益

ļ						- Tur' - 1					
							其他權益項目				
	+ 1			秋 4 8 2		國外營運	化山作		(1) (1) (1) (1) (1) (1) (1) (1) (1) (1)		
	X A			休留與陈		核傳兇術	阔伏田岛		单点点		
	普通股		法定盟	未分配		報表换算	金融商品		公司業主	非控制	
1	股本	資本公積	餘公積	闼	合計	こ兄換差額	未實現利益	合計	權益總計	権	權益總額
Ś	3,974,954	1,574,389	1,722,804	7,420,603	9,143,407	564,866	32,977	597,843	15,290,593	506,818	15,797,411
				645,434	645,434	ı	ı		645,434	(13,009)	632,425
		1		,	-	(114,563)	2,555	(112,008)	(112,008)	1,221	(110, 787)
	1	I	L I	645,434	645,434	(114,563)	2,555	(112,008)	533,426	(11,788)	521,638
ا مە	3,974,954	1,574,389	1,722,804	8,066,037	9,788,841	450,303	35,532	485,835	15,824,019	495,030	16,319,049
s	3,974,954	3,974,954 1,568,318	1,920,537	8,600,073	10,520,610	37,522	34,846	72,368	16,136,250	71,827	16,208,077
				385,315	385,315	,	,		385,315	(1,556)	383,759
	,					(365,198)	2,841	(362,357)	(362,357)	(748)	(363,105)
	-	ı		385,315	385,315	(365,198)	2,841	(362,357)	22,958	(2,304)	20,654
\$	3,974,954	1,568,318		8,985,388	10,905,925	(327,676)	37,687	(289,989)	16,159,208	69,523	16,228,731
ł			Ł								

民國一〇五年三月三十一日餘額

本期净利(損) 本期其他綜合損益 本期綜合損益總額

民國一〇五年一月一日餘額

民國一〇六年一月一日餘額

本期淨利(損)

民國一〇六年三月三十一日餘額

本期其他综合损益 本期综合损益總額



經理人:黃維金

會計主管:林玉女 圣城

(請詳閱後附合併財務季報告附註)



董事長:黃維金

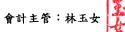


單位:新台幣千元

	1063	年1月至3月	105年1月至3月
營業活動之現金流量: 上期2000年前1	¢	505 401	842 120
本期稅前淨利	\$	525,431	842,129
調整項目: 收益費損項目			
化血具积积日 折舊費用		280,743	261,637
· · · · · · · · · · · · · · · · · · ·		200,743	(7,286)
利息費用		- 10,058	7,432
利息收入		(22,319)	
處分及報廢不動產、廠房及設備損失		1,699	902
處分投資利益		(4,211)	
長期預付土地租金攤銷		367	423
收益費損項目合計		266,337	235,281
與營業活動相關之資產及負債變動數:		200,337	
與營業活動相關之資產之淨變動:			
透過損益按公允價值衡量之金融資產一流動		(25)	-
應收票據		(2,123)	
應收帳款		83,490	(325,463)
其他應收款		(15,958)	,
存貨		(170,180)	• • •
預付款項		14,645	21,327
其他流動資產		4,028	55,315
與營業活動相關之資產之淨變動合計		(86,123)	(333,072)
與營業活動相關之負債之淨變動:			
透過損益按公允價值衡量之金融負債—流動		-	(33)
應付票據		(159,323)	(241,757)
應付帳款		59,701	267,899
其他應付款		(244,195)	(81,214)
負債準備		23,519	28,677
其他流動負債		(947)	(3,871)
净確定福利負債-非流動		(2,767)	(2,572)
與營業活動相關之負債之淨變動合計		(324,012)	(32,871)
與營業活動相關之資產及負債之淨變動合計		(410,135)	(365,943)
調整項目合計		(143,798)	(130,662)
營運產生之現金流入		381,633	711,467
收取之利息		23,222	24,347
支付之利息		(9,779)	
支付之所得税		(85,677)	
营業活動之淨現金流入			690,427
投資活動之現金流量:			
取得備供出售金融資產		(796,454)	-
處分備供出售金融資產價款		4,108	-
取得不動產、廠房及設備		(139,187)	· · · ·
處分不動產、廠房及設備價款		1,310	2,398
其他金融資產流動及非流動增加		(97,187)	
其他非流動資產減少(增加)		5	(1)
預付設備款增加		(125,133)	
投資活動之淨現金流出		(1,152,538)	(265,415)
筹资活動之現金流量: 1.15-16-14-14-14-14			((1.72)
短期借款增加		1,040,311	664,731
短期借款减少		(1,189,909)	
償還長期借款 第二一一一一一一一一一一一一一一一一一一一一一一一一一一一一一一一一一一一一		(12,025)	
筹資活動之淨現金流出 [5]		(161,623)	
匯率變動對現金及約當現金之影響		(166,677)	
本期現金及約當現金增加(減少)數 即如現合开始常現合於范		(1,171,439)	
期初現金及約當現金餘額 期本現合及約必現合於麵	e	4,827,194	3,909,412
期末現金及約當現金餘額	3 <u></u>	3,655,755	4,121,334







<u>民國一〇六年及一〇五年三月三十一日僅經核閱,未依一般公認審計準則查核</u> 敬鵬工業股份有限公司及其子公司

合併財務季報告附註

民國一〇六年及一〇五年三月三十一日

(除另有註明者外,所有金額均以新台幣千元為單位)

一、公司沿革

敬鵬工業股份有限公司(以下稱「本公司」)於民國六十八年九月二十六日奉經濟部核 准設立。本公司民國一○六年三月三十一日合併財務季報告之組成包括本公司及本公司之 子公司(以下併稱「合併公司」)。合併公司主要營業項目為(一)電子用印刷線路板及電子 材料之製造加工買賣業務。(二)沖床及鋼鐵類之電子用印刷線路板模具之製造加工買賣。 (三)絕緣板之製造加工買賣。(四)前項有關進出口貿易業務。

二、通過財務報告之日期及程序

本合併財務季報告已於民國一〇六年五月十一日於董事會報告。

- 三、新發布及修訂準則及解釋之適用
 - (一)已採用金管會認可之新發布及修訂後準則及解釋之影響

合併公司自民國一〇六年起全面採用經金融監督管理委員會(以下簡稱金管會)認可並發布生效之國際會計準則理事會(以下稱理事會)於民國一〇五年一月一日前發布,並於民國一〇六年一月一日生效之國際財務報導準則編製合併財務季報告。此一版本與前一版本之差異彙列如下:

理事會發布

	· - 1 H W I
新發布/修正/修訂準則及解釋	之生效日
國際財務報導準則第10號、國際財務報導準則第12號及國際會計準則第28號之修正「投資個體:適用合併報表例外規定」	2016年1月1日
國際財務報導準則第11號之修正「取得聯合營運權益之會計處 理」	2016年1月1日
國際財務報導準則第14號「管制遞延帳戶」	2016年1月1日
國際會計準則第1號之修正「揭露倡議」	2016年1月1日
國際會計準則第16號及國際會計準則第38號之修正「可接受之 折舊及攤銷方法之闡釋」	2016年1月1日
國際會計準則第16號及國際會計準則第41號之修正「農業:生 產性植物」	2016年1月1日
國際會計準則第19號之修正「確定福利計畫:員工提撥」	2014年7月1日
國際會計準則第27號之修正「單獨財務報表之權益法」	2016年1月1日
國際會計準則第36號之修正「非金融資產可回收金額之揭露」	2014年1月1日
國際會計準則第39號之修正「衍生工具之約務更替與避險會計 之持續適用」	2014年1月1日
2010-2012及2011-2013週期之年度改善	2014年7月1日
2012-2014年國際財務報導年度改善	2016年1月1日

理事會發布

新發布/修正/修訂準則及解釋	
國際財務報導解釋第21號「公課」	

<u>之生效日</u> 2014年1月1日

適用上述新認可之國際財務報導準則並未對合併財務季報告造成重大變動。 (二)金管會尚未認可之新發布及修訂準則及解釋

下表彙列理事會已發布及修訂但尚未經金管會認可之準則及解釋。截至本合併財 務季報告發布日止,除國際財務報導準則第九號及第十五號業經金管會通過自民國一 ○七年一月一日生效外,金管會尚未發布其他準則生效日。

理事會發布

	生于自放中
新發布/修正/修訂準則及解釋	之生效日
國際財務報導準則第9號「金融工具」	2018年1月1日
國際財務報導準則第10號及國際會計準則第28號之修正「投資 者與其關聯企業或合資間之資產出售或投入」	尚待理事會決 定
國際財務報導準則第15號「客戶合約之收入」	2018年1月1日
國際財務報導準則第16號「租賃」	2019年1月1日
國際財務報導準則第2號之修正「股份基礎給付交易之分類及衡 量」	2018年1月1日
國際財務報導準則第15號之修正「國際財務報導準則第15號之 闡釋」	2018年1月1日
國際會計準則第7號之修正「揭露倡議」	2017年1月1日
國際會計準則第12號之修正「因未實現損失所產生遞延所得稅 資產之認列」	2017年1月1日
國際財務報導準則第4號「保險合約」之修正(適用國際財務報 導準則第9號「金融工具」及國際財務報導準則第4號「保險合 約」)	2018年1月1日
2014-2016年國際財務報導年度改善:	
國際財務報導準則第12號「對其他個體之權益之揭露」	2017年1月1日
國際財務報導準則第1號「首次採用國際財務報導準則」及國 際會計準則第28號「投資關聯企業及合資」	2018年1月1日
國際財務報導解釋第22號「外幣交易及預收付對價」	2018年1月1日
國際會計準則第40號之修正「投資性不動產之轉換」	2018年1月1日

對合併公司可能攸關者如下:

<u>發布日</u> 2014.5.28 2016.4.12	<u>新發布或修訂準則</u> 國際財務報導準則第15號「 客戶合約之收入」	主要修訂內容 新準則以單一分析模型按五個步驟決 定企業認列收入之方法、時點及金額 ,將取代現行國際會計準則第18號「 收入」及國際會計準則第11號「建造 合約」以及其他收入相關的解釋。
2013.11.19 2014.7.24	國際財務報導準則第9號「 金融工具」	2016.4.12發布修正規定闡明下列項目 :辨認履約義務、主理人及代理人之 考量、智慧財產之授權及過渡處理。 新準則將取代國際會計準則第39號「 金融工具:認列與衡量」,主要修正 如下:
		 分類及衡量:金融資產係按合約現 金流量之特性及企業管理資產之經 營模式判斷,分類為按攤銷後成本 衡量、透過其他綜合損益按公允價 值衡量及透過損益按公允價值衡量 。另指定為透過損益按公允價值衡 量之金融負債,其歸因於信用風險 之公允價值變動數係認列於其他綜 合損益。
		 ·減損:新預期損失模式取代現行已發生損失模式。 ·避險會計:採用更多原則基礎法之規定,使避險會計更貼近風險管理,包括修正達成、繼續及停止採用避險會計之規定,並使更多類型之暴險可符合被避險項目之條件等。
2016.1.13	國際財務報導準則第16號「 租賃」	新準則將租賃之會計處理修正如下: ·承租人所簽訂符合租賃定義之所有 合約均應於資產負債表認列使用權 資產及租賃負債。租賃期間內租賃 費用則係以使用權資產折舊金額加 計租賃負債之利息攤提金額衡量。 · 山和人所签訂符合租賃定義之合約

 出租人所簽訂符合租賃定義之合約 則應分類為營業租賃及融資租賃, 其會計處理與國際會計準則第17號 「租賃」類似。

合併公司現正持續評估上述準則及解釋對合併公司財務狀況與經營結果之影響, 相關影響待評估完成時予以揭露。

四、重大會計政策之彙總說明

除下列所述外,本合併財務季報告重大會計政策之彙總說明與民國一〇五年度合併財務報告相同,相關資訊請參閱民國一〇五年度合併財務報告附註四。

(一)遵循聲明

本合併財務季報告係依照證券發行人財務報告編製準則(以下簡稱「編製準則」) 及金管會認可並發布生效之國際會計準則第三十四號「期中財務報導」編製。本合併 財務季報告未包括依照金管會認可並發布生效之國際財務報導準則、國際會計準則、 解釋及解釋公告(以下簡稱「金管會認可之國際財務報導準則」)所編製之整份年度合 併財務報告應揭露之全部必要資訊。

(二)合併基礎

合併財務季報告編製原則與民國一〇五年度合併財務報告一致,相關資訊請詳民國一〇五年度合併財務報告附註四(三)。

投 資		業務	所	持股權百分	t	
公司名稱	子公司名稱	性質	106.3.31	105.12.31	105.3.31	說明
本公司	VEGA International Enterprise Co., Ltd. (以下簡稱VEGA公司)	一般投資業務	100.00 %	100.00 %	100.00 %	
本公司	Chin Poon Japan Co., Ltd. (以下簡稱敬鹏Japan公司)	印刷電路板之 銷售業務	100.00 %	100.00 %	100.00 %	
本公司	泰國Draco PCB Public Co., Ltd. (以下簡稱泰國Draco公司)	印刷電路板之 產銷業務	95.53 %	95.53 %	52.59 %	註
VEGA International Enterprise Co., Ltd.	Chin-Poon Holdings Cayman Limited (以下簡稱敬鵬開曼公司)	印刷電路板之 銷售業務	100.00 %	100.00 %	100.00 %	
Chin-Poon Holdings Cayman Limited	敬鵬(常熟)電子有限公司 (以下簡稱敬鵬常熟公司)	印刷電路板之 產銷業務	100.00 %	100.00 %	100.00 %	

列入本合併財務季報告之子公司列示如下:

註:本公司於民國一〇五年度向非控制權益購入泰國Draco公司之股份計106,121千股,價款為474,624千元,購買後持股比例由52.59%增加至95.53%,並因而分別調整減列資本公積6,071千元及保留盈餘47,513千元。

合併公司並無未列入合併財務季報告之子公司。

(三)員工福利

期中期間之確定福利計畫退休金係採用前一財務年度結束日依精算決定退休金成 本率,以年初至當期期末為基礎計算,並針對該結束日後之重大市場波動,及重大縮 減、清償或其他重大一次性事項加以調整。

(四)所得稅

所得稅費用係以期中報導期間之稅前淨利乘以管理階層對於全年度預計有效稅率 之最佳估計衡量,並全數認列為當期所得稅費用。

所得稅費用直接認列於權益項目或其他綜合損益項目者,係就相關資產及負債於 財務報導目的之帳面金額與其課稅基礎之暫時性差異,以預期實現或清償時之適用稅 率予以衡量。

五、重大會計判斷、估計及假設不確定性之主要來源

管理階層依編製準則及金管會認可之國際會計準則第三十四號「期中財務報導」編製 本合併財務季報告時,必須作出判斷、估計及假設,其將對會計政策之採用及資產、負債 、收益及費用之報導金額有所影響。實際結果可能與估計存有差異。

編製合併財務季報告時,管理階層於採用合併公司會計政策時所作重大判斷及估計之 不確定性,其主要來源與民國一〇五年度合併財務報告附註五揭露一致。

六、重要會計項目之說明

除下列所述外,本合併財務季報告重要會計項目之說明與民國一〇五年度合併財務報 告尚無重大差異,相關資訊請參閱民國一〇五年度合併財務報告附註六。

(一)現金及約當現金

	106.3.31	105.12.31	105.3.31
庫存現金及零用金	\$ 2,260	2,195	2,625
活期存款	2,845,054	3,279,230	2,868,039
定期存款	756,270	1,454,295	1,090,086
支票存款	 52,171	91,474	160,584
合併現金流量表所列之現金及 約當現金	\$ 3,655,755	4,827,194	4,121,334

.

.

合併公司原始到期日超過三個月之銀行定期存單係列報於其他金融資產一流動及 非流動項下,請詳附註六(二)。

(二)金融資產

1.透過損益按公允價值衡量之金融資產(負債)

	106	.3.31	105.12.31	105.3.31
遠期外匯	\$	25		(20)

按公允價值衡量認列於損益之金額請詳附註六(十五)。

從事衍生性金融工具交易係用以規避因營業活動所暴露之匯率風險。合併公司 民國一〇六年及一〇五年三月三十一日,因未適用避險會計列報為透過損益按公允 價值衡量之金融資產及負債之衍生工具明細如下:

	帳面價值 <u>資產(負債)</u>		本金 元)	到期日	
106年3月31日					
預售遠期外匯合約	\$2	USD	64	106.8	
105年3月31日					
預售遠期外匯合約	\$(20) USD	151	105.8	
		.			

民國一○五年十二月三十一日,合併公司無尚未到期之遠期外匯合約。

2. 備供出售金融資產

	 106.3.31	105.12.31	105.3.31
流 動:	 		
受益憑證	\$ 1,899,324	1,101,307	1,100,000
非流動:			
國內上櫃公司股票	 13,033	11,755	14,615
合 計	\$ 1,912,357	1,113,062	1,114,615

處分投資損益請詳附註六(十五)。按公允價值再衡量損益認列於其他綜合損益 之金額請詳附註六(十六)。

3.其他金融資產

合併公司民國一〇六年三月三十一日、一〇五年十二月三十一日及三月三十一 日,原始到期日為三個月至一年以內及一年以上之銀行定期存單,分別列入其他金 融資產-流動及其他金融資產-非流動,明細如下:

	106.3.31	105.12.31	105.3.31
其他金融資產一流動	\$ 185,590	94,193	1,271,795
其他金融資產-非流動	 1,353,959	1,412,938	361,250
合 計	\$ <u>1,539,549</u>	1,507,131	<u>1,633,045</u>

民國一〇六年三月三十一日、一〇五年十二月三十一日及三月三十一日, 合併公司之金融資產均未有提供作質押擔保之情形。

(三)應收票據、應收帳款及其他應收款

	106.3.31	105.12.31	105.3.31
應收票據	\$ 14,553	12,430	13,933
應收帳款	4,942,399	5,025,889	5,197,747
其他應收款	111,552	96,508	133,975
滅:備抵壞帳-應收票據	694	694	694
備抵壞帳一應收帳款	 79,917	79,917	6,016
	\$ 4,987,893	5,054,216	5,338,945

合併公司已逾期但未減損應收票據、應收帳款及其他應收款之帳齡分析如下:

	1	06.3.31	105.12.31	105.3.31
逾期30天以下	\$	122,118	139,792	26,880
逾期31~180天		8,152	49,568	53,022
逾期180天以上		205		8,064
	\$	130,475	189,360	87,966

合併公司之應收票據及應收帳款備抵壞帳變動表如下:

106年3月31日餘額(即1月1日 期初餘額)		別評估 或損損失 <u>80,611</u>	組合評估 之減損損失 	<u>合計</u> 80,611
	_ 之 》	别評估 或損損失	組合評估 之減損損失	
105年1月1日餘額	\$	13,860	-	13,860
減損損失迴轉		(7,286)	-	(7,286)
匯率影響數		136		136
105年3月31日餘額	\$	6,710		6,710

於決定應收帳款及應收票據可回收性時,合併公司考量應收帳款及應收票據自原 始授信日至報導日信用品質之任何改變。除應收關係人款項外,由於歷史經驗顯示帳 齡超過180天之應收帳款及應收票據無法回收,合併公司對於帳齡超過180天之應收帳 款及應收票據已認列100%備抵呆帳。對於帳齡在1至180天之間之應收帳款及應收票 據,其備抵呆帳係參考交易對方過去拖欠記錄及分析其目前財務狀況,估計無法回收 之金額。

上述個別評估所認列之減損損失為應收款項帳面金額與預期回收金額現值之差額 。合併公司應收票據、應收帳款及其他應收款均未貼現或提供作為擔保品。

(四)存 貨

		106.3.31	105.12.31	105.3.31
製成品	\$	1,820,497	1,880,476	1,545,666
在製品		1,428,231	1,326,070	1,263,803
原物料	<u></u>	846,290	718,292	489,577
	\$	4,095,018	3,924,838	3,299,046

合併公司民國一〇六年及一〇五年一月一日至三月三十一日出售廢品及下腳廢料 產生之相關收益而減列營業成本分別為144,644千元及111,750千元。民國一〇六年及 一〇五年一月一日至三月三十一日因存貨沖減至淨變現價值而認列之存貨跌價損失分 別為7,066千元及6,364千元,並已列報為營業成本。

民國一〇六年三月三十一日、一〇五年十二月三十一日及三月三十一日,合併公 司之存貨均未有提供作質押擔保之情形。 (五)不動產、廠房及設備

合併公司民國一○六年及一○五年一月一日至三月三十一日不動產、廠房及設備 之成本、折舊及減損損失變動明細如下:

	土地	房 屋 及建築	機器設備	其他設備	租賃改良	未完工程	總計
成本或認定成本:			1/2 80 102 114	<u>710 kc /A</u>	<u> ARKAR</u>	<u> 11/0-12</u>	43 1
民國106年1月1日餘額	\$ 837,960	3,442,223	10,779,304	2,768,743	15,280	46,453	17,889,963
增 添	-	3,955	48,151	9,731	-	72,203	134,040
處 分	-	-	(93,369)	(1,477)	-	-	(94,846)
重分類轉入(出)	-	-	33,771	15,481	-	(11,169)	38,083
匯率變動之影響	(1,453)	(63,668)	(169,216)	(56,389)		(862)	(291,588)
民國106年3月31日餘額	\$ <u>836,507</u>	3,382,510	<u>10,598,641</u>	2,736,089	15,280	106,625	<u>17,675,652</u>
民國105年1月1日餘額	\$ 839,016	3,475,696	10,100,153	2,670,177	14,671	709,465	17,809,178
增 添	-	4,103	40,311	15,916	-	17,138	77,468
處 分	-	-	(44,590)	(5,877)	-	-	(50,467)
重分類轉入(出)	-	2,521	472,386	77,059	-	(458,875)	93,091
匯率變動之影響	157	(19,738)	(50,680)	(17,957)		1,057	(87,161)
民國105年3月31日餘額	\$ <u>839,173</u>	3,462,582	<u>10,517,580</u>	2,739,318	14,671	268,785	<u>17,842,109</u>
折舊及減損損失:							
民國106年1月1日餘額	\$-	1,106,888	6,785,035	1,623,000	2,952	-	9,517,875
本年度折舊	-	25,846	190,539	64,205	153	-	280,743
處 分	-	-	(90,527)	(1,310)	-	-	(91,837)
匯率變動之影響		(23,686)	<u>(99,911</u>)	(39,074)			(162,671)
民國106年3月31日餘額	\$ <u> </u>	1,109,048	6,785,136	1,646,821	3,105	-	9,544,110
民國105年1月1日餘額	\$-	1,041,898	6,316,919	1,499,102	2,355	289	8,860,563
本年度折舊	-	27,194	177,554	56,746	143	-	261,637
處 分	-	-	(41,846)	(5,321)	-	-	(47,167)
匯率變動之影響	<u> </u>	(6,951)	(28,306)	(11,485)		1	(46,741)
民國105年3月31日餘額	\$ <u> </u>	1,062,141	6,424,321	1,539,042	2,498	290	9,028,292
帳面價值:							
民國106年1月1日	\$ <u>837,960</u>	2,335,335	3,994,269	1,145,743	12,328	46,453	8,372,088
民國106年3月31日	\$ <u>836,507</u>	2,273,462	3,813,505	1,089,268	12,175	106,625	8,131,542
民國105年1月1日	\$ <u>839,016</u>	2,433,798	3,783,234	1,171,075	12,316	<u>709,176</u>	8,948,615
民國105年3月31日	\$ <u>839,173</u>	2,400,441	4,093,259	1,200,276	12,173	268,495	8,813,817

1.處分損益

民國一〇六年及一〇五年一月一日至三月三十一日處分不動產、廠房及設備之 損益,請詳附註六(十五)。

2.擔 保

於民國一〇六年三月三十一日、一〇五年十二月三十一日及三月三十一日供作 長、短期借款及融資額度擔保之情形,請詳附註八。 (六)長短期借款

合併公司長短期借款之明細、條件與條款如下:

1.短期借款

106.3.31 幣 利率區間(%) 別 到期年度 額 金 \$ 擔保銀行借款 THB 2.85~3.15 106 33,655 無擔保銀行借款 2.98~3.24 106 122,078 THB 無擔保銀行借款 USD 1.20~1.62 106 1,108,031 無擔保銀行借款 0.44~0.62 226,802 EUR 106 合 計 \$ 1,490,566 105.12.31 利率區間(%) 到期年度 幣 別 額 金 擔保銀行借款 \$ 98,430 THB 2.35~2.9 106 無擔保銀行借款 USD 106 1,304,181 1.09~1.55 無擔保銀行借款 237,553 0.44~1.62 EUR 106 合 計 \$ 1,640,164 105.3.31 幣 利率區間(%) 到期年度 別 額 金 擔保銀行借款 1.0174~1.35 \$ 1.303,574 USD 105 無擔保銀行借款 JPY 0.62~0.92 105 86,130 無擔保銀行借款 0.57~1.06 292,370 EUR 105 信用狀借款 22,590 THB 2.55~2.65 105 合 計 \$ 1,704,664

民國一〇六年三月三十一日、一〇五年十二月三十一日及三月三十一日,合併 公司尚未動用之短期借款額度分別為5,135,121千元、4,368,059千元及4,662,217千元 。

2.長期借款

	106.3.31			
	幣 別 利率區間(%)	到期年度	金額	
擔保銀行借款	THB 4.50	108	\$ <u>79,406</u>	
流 動			\$ 40,946	
非流動			38,460	
合 計			\$ <u>79,406</u>	

	105.12.31
	幣 別 利率區間(%) 到期年度 金 額
擔保銀行借款	THB 4.50 108 §91,431
流 動	\$ 41,763
非流動	49,668
合 計	\$ <u>91,431</u>
	105.3.31
	105.3.31 幣別利率區間(%)到期年度 金額
擔保銀行借款	
擔保銀行借款 流 動	幣 別 利率區間(%) 到期年度 金 額
	幣 別 利率區間(%) 到期年度 金 額 THB 4.50 108 \$ 124,761

3.銀行借款之擔保品

合併公司以資產設定抵押供銀行借款之擔保情形請詳附註八。

(七)負債準備

	106.3.31	105.12.31	105.3.31
備抵銷貨退回及折讓	\$502,033	478,514	455,463

銷貨退回及折讓之負債準備係依歷史經驗、管理階層之判斷及其他已知原因估計 可能發生之產品退回及折讓,並於相關產品出售當期認列為營業收入減項。

(八)應付公司債

合併公司應付公司債明細如下:

	106.3.31	105.12.31	105.3.31
無擔保轉換公司債	\$ 143,089	142,579	140,834
匯率影響數	 (8,699)	(6,112)	(3,952)
期末應付公司債餘額	\$ 134,390	136,467	136,882
權益組成部分一轉換權(列報 於非控制權益)	\$ 10,519	10,519	10,519
		106年	105年
利息費用(列報於財務成本)	<u> </u>	<u>1月至3月</u> <u>597</u>	<u>1月至3月</u> 589

1.泰國Draco公司於民國一○三年八月二十日在泰國債券市場協會(ThaiBMA)發行 6,000,000張,每張面額泰銖100元之無擔保轉換公司債計564,540千元(泰銖600,000 千元),其中由本公司於民國一○三年八月二十日購入上述公司債計4,417,944張, 購買價款為415,905千元(泰銖441,794千元)。依規定母公司持有子公司債券,應視 為發行公司推定收回所發行之債券。截至民國一○六年三月三十一日、一○五年十 二月三十一日及三月三十一日止,本公司持有泰國Draco公司發行之公司債均為 2,667,944張,其票面金額分別為235,233千元(泰銖266,794千元)、239,928千元(泰銖 266,794千元)及243,850千元(泰銖266,794千元),業已依上述規定處理。

		106.3.31	105.12.31	105.3.31
發行時轉換公司債總票面金 額	\$	564,540	564,540	564,540
累積已轉換金額		(168,367)	(168,367)	(168,367)
匯率影響數		(21,450)	(13,971)	(7,723)
		374,723	382,202	388,450
母公司持有視為推定收回金 額	_	(235,233)	(239,928)	(243,850)
期末轉換公司債票面金額餘 額	\$_	139,490	142,274	144,600

2. 流通在外應付公司債票面金額如下:

3.泰國Draco公司發行可轉換公司債時,將轉換選擇權與負債分離,分別認列權益及負債,相關資訊如下:

	發行時 03.8.20)
發行時轉換公司債之複利現值	\$ 524,646
發行時權益組成要素(即轉換權)	 39,894
	\$ 564,540

泰國Draco公司發行無擔保轉換公司債之相關資訊及辦法無重大變動,相關資訊 請參閱民國一〇五年度合併財務報告附註六(九)。

(九)員工福利

1.確定福利計畫

因前一財務年度結束日後未發生重大市場波動、及重大縮減、清償或其他重大 一次性事項,故合併公司採用民國一〇五年及一〇四年十二月三十一日精算決定之 退休金成本衡量及揭露期中期間之退休金成本。

合併公司列報為費用之明細如下:

	106年	105年
	1月至3月	1月至3月
营業成本	\$ 1,415	1,450
推銷費用	98	102
管理費用	308	285
研究發展費用	39	37
	\$ 1,860	1,874

2.確定提撥計畫

合併公司確定提撥退休金辦法下之退休金費用,已提撥至勞工保險局及合併國 外子公司當地政府機構統籌支付,合併公司列報為費用之明細如下:

	106年	105年
	1月至3月	1月至3月
營業成本	\$ 42,843	42,536
推銷費用	1,425	1,491
管理費用	2,354	2,365
研究發展費用	712	644
	\$ <u>47,334</u>	47,036

(十)所得稅

1.合併公司之所得稅費用明細如下:

	106年	105年
	1月至3月	1月至3月
當期所得稅費用	\$ <u>141,672</u>	209,704

2.所得税核定情形如下:

本公司營利事業所得稅結算申報已奉稽徵機關核定至民國一〇三年度。 3.本公司兩稅合一相關資訊如下:

		106.3.31	105.12.31	105.3.31
屬民國八十六年度以前之未 分配盈餘	\$	330,898	330,898	330,898
屬民國八十七年度以後之未 分配盈餘	_	8,654,490	8,269,175	7,735,139
	\$ ₌	8,985,388	8,600,073	8,066,037
		106.3.31	105.12.31	105.3.31
可扣抵税額帳戶餘額	\$_	1,416,573	1,416,573	1,169,119

本公司辦理營利事業所得稅結算申報後,民國一〇六年度對一〇五年度盈餘分 配之稅額扣抵比率實際為20.79%;民國一〇五年度就一〇四年度盈餘分配之稅額扣 抵比率實際為20.56%。

自民國一○四年一月一日起,中華民國境內居住之個人股東獲配之股利淨額或 盈餘,其可扣抵稅額修正為原扣抵稅額之半數。另外因股東所獲配股利淨額或盈餘 淨額之可扣抵稅額中屬已加徵10%營利事業所得稅實際繳納之稅額,亦得以該稅額 之半數抵繳其扣繳之稅額。

(十一)資本及其他權益

民國一〇六年三月三十一日、一〇五年十二月三十一日及三月三十一日,本公司 額定股本總額均為4,500,000千元,每股面額10元。前述額定股本總額中已發行股份均 為普通股397,495千股。所有已發行股份之股數均已收取。

1.資本公積

本公司資本公積餘額內容如下:

	 106.3.31	105.12.31	105.3.31
現金增資溢價發行	\$ 630,382	630,382	630,382
轉換公司債轉換普通股	937,936	937,936	937,936
取得子公司股權價格與帳面 帳值差額	 -	-	6,071
	\$ 1,568,318	1,568,318	1,574,389

依公司法規定,資本公積需優先填補虧損後,始得按股東原有股份之比例以已 實現之資本公積發給新股或現金。前項所稱之已實現資本公積,包括超過票面金額 發行股票所得之溢額及受領贈與之所得。依發行人募集與發行有價證券處理準則規 定,得撥充資本之資本公積,每年撥充之合計金額,不得超過實收資本額百分之十 。

2.保留盈餘

(1)法定盈餘公積

依公司法規定,公司應就稅後純益提撥百分之十為法定盈餘公積,直至與資 本總額相等為止。公司無虧損時,得經股東會決議,以法定盈餘公積發給新股或 現金,惟以該項公積超過實收資本額百分之二十五之部分為限。

(2)特別盈餘公積

依金管會民國一〇一年四月六日金管證發字第1010012865號令規定,本公司 於分派可分配盈餘時,應就當年度發生之帳列其他股東權益減項淨額,自當期損 益與前期未分配盈餘提列相同數額之特別盈餘公積,如屬前期累積之其他股東權 益減項金額,則自前期未分配盈餘提列相同數額之特別盈餘公積不得分派。嗣後 股東權益減項數額有迴轉時,得就迴轉部分分派盈餘。 (3)盈餘分配

依本公司章程規定,公司年度總決算後如有盈餘,應先提繳稅款,彌補累積 虧損;次提百分之十為法定盈餘公積,但法定盈餘公積已達本公司實收資本額時 不在此限,另視公司營運需要及法令規定提列特別盈餘公積,其餘除派付股息(股 東股息及股東紅利百分之二十至百分之八十)外,如尚有盈餘併同期初未分配盈 餘,由董事會擬具盈餘分配案提請股東會決議分派之。

本公司股利分配將考量企業所處環境及成長階段,因應未來資金需求,財務 規劃情形,在平衡股利原則下,由董事會擬具分派議案,經股東會決議後辦理, 其中現金股利佔當次股利分派總額之比率以不低於百分之二十,惟公司自外界取 得足夠資金支應當年度資金需求時,將就當年度所分配之股利中至少提撥百分之 五十發放現金股利,實際盈餘分派之數額、種類及比率,仍視實際獲利與資金狀 況經股東會決議調整之。

本公司分別於民國一〇六年三月二十二日經董事會擬議民國一〇五年度盈餘 分配案及民國一〇五年六月十四日經股東常會決議民國一〇四年度盈餘分配案, 有關分派予業主之股利如下:

	105年度((擬議)	104年度	
	配股率		配股率	
		金額	<u>/股(元)</u>	金額
分派予普通股業主之股利 :				
現金	\$ 3.20	<u>1,271,985</u>	2.60	1,033,488
3.其他權益(稅後淨額)				
	國外營運 機構財務 報表換算 之 兌 換	備供出售	非控制	
日 10(午1日1日	<u>差額</u> \$ 37.522	金融資產	權益	<u>合計</u>
民國106年1月1日	\$ 37,522	34,846	(7,143)	65,225
換算國外營運機構淨資產所 產生之兌換差額	(365,198)	-	(748)	(365,946)
備供出售金融資產未實現損 益	-	7,052	-	7,052
處分備供出售金融資產累計 損益重分類至損益	-	(4,211)	-	(4,211)
民國106年3月31日餘額	\$ <u>(327,676</u>)	37,687	(7,891)	(297,880)

	國外營運 機構財務 報表換算 之 兌 換 差 額	備供出 售投資	非控制 權 益	合計
民國105年1月1日	\$ 564,866	32,977	(25,749)	572,094
換算國外營運機構淨資產所 產生之兌換差額	(114,563)	-	1,221	(113,342)
備供出售金融資產未實現損 益	-	2,555	-	2,555
民國105年3月31日餘額	\$ <u>450,303</u>	35,532	(24,528)	461,307

(十二)每股盈餘

本公司基本每股盈餘及稀釋每股盈餘之計算如下:

1.基本每股盈餘

歸屬於本公司普通股權益持有人淨利 普通股加權平均流通在外股數 基本每股盈餘(單位:新台幣元)	106年 1月至3月 \$ <u>385,315</u> <u>397,495</u> \$ <u>0.97</u>	單位:千股 105年 1月至3月 <u>645,434</u> <u>397,495</u> <u>1.62</u>
2.稀釋每股盈餘		
		單位:千股
	106年	105年
	1月至3月	1月至3月
歸屬於本公司普通股權益持有人淨利	\$ <u>385,315</u>	645,434
普通股加權平均流通在外股數(基本)	397,495	397,495
具稀釋作用之潛在普通股之影響		
員工股票酬勞之影響	2,925	2,260
普通股加權平均流通在外股數(稀釋)	400,420	399,755
稀釋每股盈餘(單位:新台幣元)	\$ <u>0.96</u>	1.61

(十三)收

入

合併公司民國一〇六年及一〇五年一月一日至三月三十一日之收入明細如下:

	106年	105年
	1月至3月	1月至3月
商品銷售	\$ 6,097,262	6,203,996
加工收入	5,751	3,696
	6,103,013	6,207,692
减:銷貨退回及折讓	90,406	89,299
	\$ <u>6,012,607</u>	6,118,393

(十四)員工及董事、監察人酬勞

依本公司章程規定,年度如有獲利,應提撥當年獲利金額百分之二至百分之十為 員工酬勞,及當年度獲利金額不得超過百分之三為董監事酬勞。但公司尚有累積虧損 時,應預先保留彌補數額。前項員工酬勞發給股票或現金之對象,包括符合一定條件 之從屬公司員工。

本公司民國一〇六年及一〇五年一月一日至三月三十一日員工酬勞提列金額分別 為30,654千元及41,925千元,董事及監察人酬勞提列金額分別為4,050千元及3,713千元 ,係以本公司該段期間之稅前淨利扣除員工及董事、監察人酬勞前之金額乘上本公司 章程所訂之員工酬勞及董事及監察人酬勞分派成數為估計基礎,並列報為該段期間之 營業成本或營業費用。若次年度實際分派與估列數有差異時,則依會計估計變動處理 ,並將該差異認列為次年度損益。

本公司民國一〇五年度及一〇四年度員工酬勞提列金額分別為163,782千元及 105,196千元,及董事、監察人酬勞提列金額分別為16,200千元及14,850千元,與董事 會決議分派情形並無差異,相關資訊可至公開資訊觀測站查詢。

(十五)營業外收入及支出

1.其他收入

合併公司之其他收入明細如下:

	10	6年	105年
	1月.	至3月	1月至3月
利息收入	\$	22,319	27,827
賠償收入		21,551	25,345
其 他		39,176	49,037
	\$	83,046	102,209

2.其他利益及損失

合併公司之其他利益及損失明細如下:

		106年	105年
	_	1月至3月	1月至3月
外幣兌換損失淨額	\$	(156,223)	(47,079)
透過損益按公允價值衡量之金融資產(負債) 淨利益		25	33
處分投資利益淨額		4,211	-
處分不動產、廠房及設備損失淨額		(1,699)	(902)
其 他	_	(3,028)	
	\$	(156,714)	(47,948)

3. 財務成本

合併公司之財務成本明細如下:

	106年 月至3月	105年 <u>1月至3月</u>	
利息費用:			
銀行借款	\$ 9,461	6,843	
應付公司債折價攤銷	 597	<u>589</u>	
	\$ 10,058	7,432	

(十六)其他綜合損益組成部分之重分類調整

合併公司之其他綜合損益組成部分之重分類調整明細如下:

	106年 1月至3月		105年 1月至3月	
備供出售金融資產				
當年度產生之公允價值淨變動數	\$	7,052	2,555	
公允價值淨變動數重分類至損益	<u></u>	(4,211)		
認列於其他綜合損益之公允價值淨變動數	\$	2,841	2,555	

(十七)金融工具

除下列所述外,合併公司金融工具之公允價值及因金融工具而暴露於信用風險之 暴險及市場風險-其他價格風險之情形無重大變動,相關資訊請參閱民國一〇五年度 合併財務報告附註六(十九)。

1.信用風險集中情況

合併公司應收帳款之交易對象顯著集中於大陸、德國及美國地區,民國一○六年三月三十一日、一○五年十二月三十一日及三月三十一日之應收帳款餘額中,屬於大陸、德國及美國地區者分別約占51%、55%及52%。

2.流動性風險

下表為金融負債之合約到期日,包含估計利息但不包含淨額協議之影響。

	帳面金額	合 約 現金流量	1年以內	1-2年	2-5年	超過5年
106年3月31日						<u>_/</u>
非衍生金融负债						
擔保銀行借款	\$ 33,655	34,665	34,665	-	-	-
無擔保銀行借款	1,456,911	1,483,718	1,483,718	-	-	-
一年內到期長期借款	40,946	42,789	42,789	-	-	-
應付票據	753,551	753,551	753,551	-	-	-
應付帳款	2,795,081	2,795,081	2,795,081	-	-	-
其他應付款	957,849	957,849	957,849	-	-	-
應付公司債	134,390	139,490	-	-	139,490	-
長期借款	38,460	43,652	-	-	43,652	-
	\$ 6,210,843	6,250,795	6,067,653		183,142	
105年12月31日						
非衍生金融負債						
擔保銀行借款	\$ 98,430	101,014	101,014	-	-	-
無擔保銀行借款	1,541,734	1,567,481	1,567,481	-	-	-
一年內到期長期借款	41,763	43,642	43,642	-	-	-
應付票據	912,874	912,874	912,874	-	-	-
應付帳款	2,735,380	2,735,380	2,735,380	-	-	-
其他應付款	916,556	916,556	916,556	-	-	-
應付公司債	136,467	142,274	-	-	142,274	-
長期借款	49,668	56,373	_	-	56,373	-
	\$ 6,432,872	6,475,594	6,276,947		198,647	
105年3月31日						
非衍生金融負債						
無擔保銀行借款	\$ 1,704,664	1,732,109	1,732,109	-	-	-
一年內到期長期借款	42,446	44,356	44,356	-	-	-
應付票據	690,139	690,139	690,139	-	-	-
應付帳款	2,662,643	2,662,643	2,662,643	-	-	-
其他應付款	937,432	937,432	937,432	-	-	-
應付公司債	136,882	144,600	-	-	144,600	-
長期借款	82,315	97,132	-	-	97,132	-
衍生金融負債					-	
其他遠期外匯合約:						
流 出	20	20	20	-	.	
	\$_6,256,541	6,308,431	6,066,699	-	241,732	-

合併公司並不預期到期日分析之現金流量發生時點會顯著提早,或實際金額會 有顯著不同。 3.市場風險

(1)匯率風險之暴險

合併公司暴露於重大外幣匯率風險之金融資產及負債如下:

			106,3,31			105.12.31			105.3.31	
		外幣	匯率	台幣	外幣	匯率	台幣	外幣	匯率	台幣
產										
性項目										
金	\$	195,153	30.3570	5,924,260	169,486	32,2020	5,457,788	159,899	32.1870	5,146,669
幣		1,288,042	0.2710	349,059	962,890	0.2765	266,239	370,924	0.2871	106,992
元		12,712	35 1532	446,867	11,831	33.9361	401,498	13,066	36.5462	477,512
銖		261,944	0 8817	230,956	275,521	0.8993	247,776	59,547	0.9140	54,426
も幣		130,365	4.4990	573,853	128,085	4.6358	593,776	97,275	4.9777	483,210
債										
性項目										
金	\$	81,505	30.3570	2,474,248	65,020	32 2020	2,093,774	59,275	32.1870	1,907,885
幣		82,249	0 2710	22,289	115,453	0.2765	31,923	434,471	0.2871	124,737
元		8,191	35.1532	287,939	7,748	33.9361	262,937	8,628	36.5462	315,321
銖		125,431	0.8817	10,593	109,452	0.8993	98,430	-	-	-
	性金幣元錄幣 項金幣元 日 日	<u> 性項目</u> 金幣 元 銇 幣 <u>目</u> 金 幣 元 銇 幣 <u>目</u>	產 第 195,153 螢 \$ 195,153 幣 1,288,042 元 12,712 錄 261,944 減幣 130,365 值 6 81,505 幣 82,249 元 8,191	外幣 匯率 查 \$ 195,153 30.3570 當 \$ 195,153 30.3570 幣 1,288,042 0.2710 元 12,712 35 1532 錄 261,944 0 8817 法 幣 130,365 4.4990 值	外幣 匯率 台幣 查 第 195,153 30.3570 5,924,260 幣 1,288,042 0.2710 349,059 元 12,712 35 1532 446,867 錄 261,944 0 8817 230,956 法幣 130,365 4.4990 573,853 值 81,505 30.3570 2,474,248 幣 82,249 0 2710 22,289 元 8,191 35.1532 287,939	外幣 匯率 台幣 外幣 產 195,153 30.3570 5,924,260 169,486 幣 1,288,042 0.2710 349,059 962,890 元 12,712 35 1532 446,867 11,831 錄 261,944 0 8817 230,956 275,521 法幣 130,365 4.4990 573,853 128,085 值 446,867 11,831 錄 261,944 0 8817 230,956 275,521 法幣 130,365 4.4990 573,853 128,085 值 81,505 30.3570 2,474,248 65,020 幣 82,249 0 2710 22,289 115,453 15,453 5,1532 287,939 7,748	外幣 匯率 台幣 外幣 匯率 查 195,153 30.3570 5,924,260 169,486 32.2020 幣 1,288,042 0.2710 349,059 962,890 0.2765 元 12,712 35 1532 446,867 11,831 33.9361 錄 261,944 0 8817 230,956 275,521 0.8993 法幣 130,365 4.4990 573,853 128,085 4.6358 值 81,505 30.3570 2,474,248 65,020 32 2020 幣 82,249 0 2710 22,289 115,453 0.2765 元 8,191 35.1532 287,939 7,748 33.9361	小幣 匯率 台幣 小幣 匯率 台幣 座項目 金 \$ 195,153 30.3570 $5,924,260$ $169,486$ 32.2020 $5,457,788$ 幣 $1,288,042$ 0.2710 $349,059$ $962,890$ 0.2765 $266,239$ 元 $12,712$ 351532 $446,867$ $11,831$ 33.9361 $401,498$ 錄 $261,944$ 08817 $230,956$ $275,521$ 0.8993 $247,776$ 读 $130,365$ 4.4990 $573,853$ $128,085$ 4.6358 $593,776$ 值 44990 $573,853$ $128,085$ 4.6358 $593,776$ 值 $81,505$ 30.3570 $2,474,248$ $65,020$ 322020 $2,093,774$ 幣 $82,249$ 02710 $22,289$ $115,453$ 0.2765 $31,923$ 元 $8,191$ 35.1532 $287,939$ $7,748$ 33.9361 $262,937$	h % E e h % E e h % \underline{e} \underline{e} \underline{h} % \underline{e} \underline{h} % \underline{h} % \underline{e} \underline{h} % \underline{e} \underline{h} % \underline{e} \underline{h} % \underline{a} \$ 195,153 30.3570 $5,924,260$ $169,486$ 32.2020 $5,457,788$ $159,899$ \underline{h} $1,288,042$ 0.2710 $349,059$ $962,890$ 0.2765 $266,239$ $370,924$ $\overline{\pi}$ $12,712$ 351532 $446,867$ $11,831$ 33.9361 $401,498$ $13,066$ $\underline{4}$ $261,944$ 0 8817 $230,956$ $275,521$ 0.8993 $247,776$ $59,547$ $\underline{5}$ $813,0365$ 4.4990 $573,853$ $128,085$ 4.6358 $593,776$ $97,275$ $\underline{6}$ $\underline{8}1,505$ 30.3570 $2,474,248$ $65,020$ 322020 $2,093,774$ $59,275$ $\underline{6}$ $81,505$ 30.3570 $2,474,248$ $65,020$ 322020 $2,093,774$ $59,275$ $\underline{7}$ $82,249$ 02710 $22,289$ $115,453$ 0.2765 $31,923$ $434,471$ $\overline{\pi}$ $8,191$ 35.1532 $287,939$ $7,748$ 33.9361 $262,937$ $8,628$	小幣匪車台幣外幣匯車台幣外幣匯車査195,153 30.3570 $5,924,260$ $169,486$ 32.2020 $5,457,788$ $159,899$ 32.1870 幣 $1,288,042$ 0.2710 $349,059$ $962,890$ 0.2765 $266,239$ $370,924$ 0.2871 元 $12,712$ 351532 $446,867$ $11,831$ 33.9361 $401,498$ $13,066$ 36.5462 珠 $261,944$ 08817 $230,956$ $275,521$ 0.8993 $247,776$ $59,547$ 0.9140 次 $\%$ $130,365$ 4.4990 $573,853$ $128,085$ 4.6358 $593,776$ $97,275$ 4.9777 值检項目金\$ 81,505 30.3570 $2,474,248$ $65,020$ 322020 $2,093,774$ $59,275$ 32.1870 幣 $82,249$ 02710 $22,289$ $115,453$ 0.2765 $31,923$ $434,471$ 0.28711 元 $8,191$ 35.1532 $287,939$ $7,748$ 33.9361 $262,937$ $8,628$ 36.5462

合併公司之匯率風險主要來自於以外幣計價之現金及約當現金、應收帳款及 其他應收款、借款、應付帳款及其他應付款等,於換算時產生外幣兌換損益。於 民國一〇六年及一〇五年三月三十一日當新台幣相對於美金、日幣、歐元、泰銖 及人民幣貶值或升值1%,而其他所有因素維持不變之情況下,民國一〇六年及一 〇五年一月一日至三月三十一日之稅後淨利將分別增加38,428千元及32,539千元。 兩期分析係採用相同基礎。

(2)貨幣性項目之兌換損益

由於合併公司功能性貨幣種類繁多,故採彙整方式揭露貨幣性項目之兌換損 益資訊,民國一〇六年及一〇五年一月一日至三月三十一日外幣兌換損失(含已實 現及未實現)分別為156,223千元及47,079千元。

(3) 利率風險

合併公司具利率變動之公平價值風險之金融資產為銀行存款;金融負債為短期借款及長期借款,該相關金融資產因利率變動對公平價值之影響不重大。

下列敏感度分析係依衍生及非衍生工具於報導日之利率暴險而決定。對於浮動利率負債,其分析方式係假設報導日流通在外之負債金額於整年度皆流通在外。合併公司內部向主要管理階層報告利率時所使用之變動率為利率增加或減少1%,此亦代表管理階層對利率之合理可能變動範圍之評估。

若利率增加或減少1%,在所有其他變數維持不變之情況下,合併公司民國 一〇六年及一〇五年一月一日至三月三十一日之淨利將減少或增加13,031千元及 15,184千元。 4.公允價值資訊

(1)金融工具之種類及公允價值

合併公司金融資產及金融負債之帳面金額及公允價值(包括公允價值等級資 訊,但非按公允價值衡量金融工具之帳面金額為公允價值之合理近似值者,及於 活絡市場無報價且公允價值無法可靠衡量之權益工具投資,依規定無須揭露公允 價值資訊)列示如下:

	106.3.31						
	公允價值						
	帳面金額	第一級	第二級	第三級	合 計		
透過損益按公允價值衡							
量之金融資產							
衍生金融資產	\$ <u>25</u>		25		25		
小計	25		25		25		
備供出售金融資產							
國內受益憑證—開放 型基金	\$ 1,899,324	1,899,324	-	-	1,899,324		
國內上櫃股票	13,033	13,033			13,033		
小計	1,912,357	1,912,357			1,912,357		
放款及應收款							
現金及約當現金	3,655,755	-	-	-	-		
應收票據及應收帳款	4,876,341	-	-	-	-		
其他應收款	111,552	-	-	-	-		
其他金融資產-流動 及非流動	1,551,052	-	-	-	-		
小計	10,194,700						
合 計	\$ <u>12,107,082</u>	1,912,357	25	<u></u>	1,912,382		
按攤銷後成本衡量之金 融負債							
短期借款	\$ 1,490,566	-	-	-	-		
長期借款(含一年內到 期)	79,406	-	-	-	-		
應付票據及應付帳款	3,548,632	-	-	-	-		
其他應付款	957,849	-	-	-	-		
應付公司債	134,390	-	-				
合 計	\$ <u>6,210,843</u>				-		

	105.12.31				
				價值	
44 11 11 44 14 - 14 - 14 - 14 - 14	帳面金額	第一級		第三級	<u> </u>
備供出售金融資產 國內受益憑證—開放	\$ 1,101,307	1,101,307	-	-	1,101,307
型基金	11.766	11 755			11.775
國內上櫃股票	11,755	11,755			11,755
小計	1,113,062	1,113,062			1,113,062
放款及應收款					
現金及約當現金	4,827,194	-	-	-	-
應收票據及應收帳款	4,957,708	-	-	-	-
其他應收款	96,508	-	-	-	-
其他金融資產—流動 及非流動	1,518,987	-	-	-	-
小 計	11,400,397		-		
合 計	\$ <u>12,513,459</u>	_1,113,062	-	-	1,113,062
按攤銷後成本衡量之金 融負債					
短期借款	\$ 1,640,164	-	-	-	-
長期借款(含一年內到 期)	91,431	-	-	-	-
應付票據及應付帳款	3,648,254	-	-	-	-
其他應付款	916,556	-	-	_	-
應付公司債	136,467	-	-	_	-
小計	6,432,872				
合 計	\$ <u>6,432,872</u>				-
			105.3.31		
			公允	價值	
	帳面金額	第一級	第二級	第三級	<u> </u>
備供出售金融資產					
國內受益憑證—開放 型基金	\$ 1,100,000	1,100,000	-	-	1,100,000
國內上櫃股票	14,615	14,615			14,615
小 計	1,114,615	1,114,615			1,114,615
放款及應收款					
現金及約當現金	4,121,334	-	-	-	-
應收票據及應收帳款	5,204,970	-	-	-	-
其他應收款	133,975	-	-	-	-
其他金融資產-流動 及非流動	1,645,194	-	-	-	-
小計	11,105,473				_
合計	\$ <u>12,220,088</u>	1,114,615	-		1,114,615
17 ¹	4_12,220,000		=======================================	<u> </u>	

	105.3.31					
			公允付	賈值		
	帳面金額	第一級	第二級	第三級	合 計	
透過損益按公允價值衡 量之金融負債						
衍生金融負債	\$20		20		20	
按攤銷後成本衡量之金 融負債						
短期借款	\$ 1,704,664	-	-	-	-	
長期借款(含一年內到 期)	124,761	-	-	-	-	
應付票據及應付帳款	3,352,782	-	-	-	-	
其他應付款	937,432	-	-	-	-	
應付公司債	136,882	-				
小計	6,256,521					
合 計	\$ <u>6,256,541</u>		20		20	

(2)按公允價值衡量金融工具之公允價值評價技術

A.非衍生金融工具

金融工具如有活絡市場公開報價時,則以活絡市場之公開報價為公允價值。

上櫃公司股票及開放型基金等係具標準條款與條件並於活絡市場交易之金 融資產,其公允價值係分別參照市場報價及基金淨值決定。

B.衍生金融工具

遠期外匯合約通常係根據金融機構提供之遠期匯率評價。

(3)公允價值層級

合併公司在衡量其資產和負債時,盡可能使用市場可觀察之輸入值。公允價 值之等級係以評價技術使用之輸入值為依據歸類如下:

- A.第一級:相同資產或負債於活絡市場之公開報價(未經調整)。
- B.第二級:除包含於第一級之公開報價外,資產或負債之輸入參數係直接(即價格)或間接(即由價格推導而得)可觀察。
- C.第三級:資產或負債之輸入參數非基於可觀察之市場資料(非可觀察參數)。 合併公司未有發生公允價值各等級間之移轉事項或情況。
- (4)第一等級與第二等級間之移轉

於民國一〇六年及一〇五年一月一日至三月三十一日均無金融資產等級間移 轉之情形。

(二十)財務風險管理

合併公司財務風險管理目標及政策與民國一〇五年度合併財務報告附註六(二十) 所揭露者無重大變動。

(廿一)資本管理

合併公司資本管理目標、政策及程序與民國一〇五年度合併財務報告所揭露者一致;另作為資本管理之項目之彙總量化資料與民國一〇五年度合併財務報告所揭露者 亦無重大變動。相關資訊請參閱民國一〇五年度合併財務報告附註六(廿一)。

七、關係人交易

主要管理人員報酬包括:

	106年	105年
	1月至3月	1月至3月
短期員工福利	\$ 20,708	19,271
退職後福利	229	229
離職福利	100	94
其他長期福利	2	2
	\$ <u>21,039</u>	19,596

合併公司於民國一〇六年及一〇五年一月一日至三月三十一日均提供成本3,778千元之 汽車6輛,供主要管理人員使用。

八、質押之資產

合併公司提供質押擔保之資產帳面價值明細如下:

<u>資產名稱</u> 不動產、廠房及 設備:	質押擔保標的	 106.3.31	105.12.31	105.3.31
土 地	短期及長期銀行 借款	\$ 29,175	29,757	51,517
房屋及建築	短期及長期銀行 借款	199,088	199,673	209,789
定期存款(帳列其 他非流動資產)	短期銀行借款	 -	-	1,828
		\$ 228,263	229,430	263,134

- 九、重大或有負債及未認列之合約承諾
 - (一)民國一〇六年三月三十一日、一〇五年十二月三十一日及三月三十一日,合併公司為 購買原物料及機器設備已開出尚未使用之信用狀金額分別為93,283千元、28,226千元 及120,544千元,均未支付保證金。
 - (二)民國一〇六年三月三十一日、一〇五年十二月三十一日及三月三十一日,合併公司為 遠期信用狀借款、國內信用狀及外勞保證等開立之存出保證票據分別為680,000千元、 1,360,000千元及680,000千元;自行具結擔保之原料進口記帳關稅分別為30,000千元、 30,000千元及15,000千元。

(三)合併公司為更新設備工程及擴建廠房與廠商簽訂工程及購買固定資產合約,截至民國 一〇六年三月三十一日、一〇五年十二月三十一日及三月三十一日,未完工合約總價 款分別約為404,564千元、210,377千元及709,116千元,各該年度已支付價款分別約為 309,539千元、126,365千元及610,606千元,帳列未完工程及預付設備款項下。

十、重大之災害損失:無。

十一、重大之期後事項:無。

十二、其 他

(一)員工福利、折舊、折耗及攤銷費用功能別彙總如下:

功能別	10	6年1月至3月]	1()5年1月至3月	1
性質別	屬於營業 成 本 者	屬於營業 費 用 者	合 計	屬於營業 成 本 者	屬於營業 費 用 者	合 計
員工福利費用						,
薪資費用	1,026,316	104,111	1,130,427	1,022,315	109,723	1,132,038
勞健保費用	35,740	3,174	38,914	81,921	5,838	87,759
退休金費用	44,258	4,936	49,194	43,986	4,924	48,910
其他員工福利費用	51,635	5,558	57,193	52,975	6,252	59,227
折舊費用	274,118	6,625	280,743	253,282	8,355	261,637
攤銷費用	-	-	-	-	-	-

(二) 營運之季節性:

合併公司各部門之主要經營電子用印刷線路板製造及買賣業務而未有受季節性波 動。

十三、附註揭露事項

(一)重大交易事項相關資訊

民國一○六年一月一日至三月三十一日合併公司依證券發行人財務報告編製準則 之規定,應再揭露之重大交易事項相關資訊如下:

1.資金貸與他人:

編號		貸與對象	往來科目	是否 為關	本期最	期末餘額	實際動 支金額	利率	與性質		有短期融 通資金必	抵呆帳	1/5	保品	對個別對 象資金貸	
	之公司			係人	高金額		(註三)	區間	(註四)	來金額	要之原因	金額	名稱	價值	與限額	總限額
			其他應收關 係人款項	是	6,903	-	-	1 5%	2	-	營運週轉	-	1	-	4,039,802 (註一)	4,039,802 (註一)
	Chin Poon Holdings Cayman Limited		其他應收關 係人款項	是	967,800	910,710	910,710	2 24789%	2	-	營運週轉	-	-	-	3,242,539 (註二)	3,242,539 (註二)

註一:本公司資金貸與子公司總額及對個別對象資金貸與限額累計均不得超過本公司淨值之百分之二十五。

註二:資金貸與子公司總額及對個別對象資金貸與限額累計均不得超過該公司淨值之百分之五十。

註三:於編製合併財務季報告時業已合併沖銷。

註四:資金貸與性質之填寫方法如下:

1有業務往來者為1。

2 有短期融通資金之必要者為2。

2.為他人背書保證:

编號	背書保 證者公 司名稱	<u></u>	關係	對單一企 業背書保 證 限 額 (註二)		期末背書 保證餘額	寶際動 支金額	保之背書	累計背書保證金 額佔最近期財務 報表淨值之比率	最高限額	對子公司		地區背書
		Chin Poon Holdings Cayman Limited	3	3,231,842	483,900	455,355	455,355	-	2 82 %	4,039,802	Y	N	N

註一:背書保證者與被背書保證對象之關係如下:

1 有業務關係之公司。

2 直接持有普通股股權超過百分之五十之子公司。

3 母公司與子公司持有普通股股權合併計算超過百分之五十之被投資公司。

4 對公司直接或經由子公司間接持有普通股股權超過百分之五十之母公司。

- 5基於承攬工程需要之同業開依合約規定互保之公司。
- 6因共同投資關係由各出資股東依其持股比例對其背書保證之公司。

註二:本公司背書保證之總額以不超過本公司淨值之百分之二十五為限。對單一企業背書保證之限額以不超過本公司淨值之百分之二十為限。

3.期末持有有價證券情形(不包含投資子公司、關聯企業及合資權益部分):

持有	有價證券	與有價證券			期	<u></u>		
之公司	種類及名稱	 發行人之關係	帳列科目	股數/張數	帳面金額	持股比率	公允價值	備註
本公司	可轉換公司債: Draco PCB Public Co., Ltd198A	本公司之子公 司	備供出售金融資 產-流動	2,667,944	228,471	- %	228,471	(註一)
本公司	股票: 新普科技股份有 限公司	_	備供出售金融資 產一非流動	126,536	13,033	- %	13,033	
本公司	受益憑證: 日盛貨幣市場基 金	-	備供出售金融資 產-流動	24,546,621	360,408	- %	360,408	
本公司	未來資產所羅門 貨幣市場基金	_	備供出售金融資 產-流動	253,096	3,166	- %	3,166	
本公司	群益安穩貨幣市 場基金		備供出售金融資 產-流動	3,182,301	50,899	- %	50,899	
本公司	兆豐國際寶鑽貨 幣市場基金	-	備供出售金融資 產-流動	12,517,404	155,568	- %	155,568	
本公司	富蘭克林華美貨 幣市場基金	-	備供出售金融資 產-流動	29,043,331	297,447	- %	297,447	
本公司	德盛安聯投信全 球貨幣債券基金- A類型(累積)	_	備供出售金融資 產-流動	2,516,420	30,675	- %	30,675	
本公司	德盛安聯台灣貨 幣市場基金	_	備供出售金融資 產-流動	16,421,100	203,948	- %	203,948	
敬鵬(常熟)電 子有限公司	華潤元大基金	-	備供出售金融資 產—流動	180,933,162	797,213	- %	797,213	

註一:於編製合併財務季報告時業已合併沖銷。

4.累積買進或賣出同一有價證券之金額達新台幣三億元或實收資本額百分之二十以上

買、貴	有價證券				期	初	۲. ۲	2		贲	£			ŧ.
之公司	稚類及 名 稱	帳列科目	交易對象	關係	張數	金額	張數	金額	張數	售價	帳面 成本	評價 損益	張數	金額
	受益憑證:				_									
敬鵬(常	華潤元大基金	備供出售金融資	華潤元大基金	-	-	-	180,933,162	796,454	-	-	-	759	180,933,162	797,213
熟)電子		產一流動												
有限公														
회														

5.取得不動產之金額達新台幣三億元或實收資本額百分之二十以上:無。

6.處分不動產之金額達新台幣三億元或實收資本額百分之二十以上:無。

7.與關係人進、銷貨之金額達新台幣一億元或實收資本額百分之二十以上者:

進(鎮)貨				交	易情形			與一般交易 青形及原因	應收(付);	栗據、帳款	
之公司	交易對象名稱	關係	進 (銷) 貨	金 額 (註二)	佔總進 (銷) 貨 之比率	授信 期間	單價	授信期間	餘 額 (註二)	佔總應收 (付)票據、帳 款之比率	備註
Chin Poon Holdings Cayman Limited	本公司	Chin Poon Holdings Cayman Limited之母公 司	進貨	124,862	34 04 %	註一	-	-	(121,783)		
本公司	Chin Poon Holdings Cayman Limited	本公司之子公 司	(銷貨)	(124,862)	(2 60) %	往一	-	-	121,783	311 %	
本公司	敬鵬(常熟)電子有 限公司	本公司具控制 能力之轉投資 公司	進貨	548,632	21 63 %	註一	-	-	(398,761)	(14 78) %	
敬鹏(常熟)電 子有限公司	本公司	遊鵬(常熟)電 子有限公司之 最終母公司	(銷貨)	(548,632)	(38 17) %	註一	-	-	398,761	26 62 %	
Chin Poon Holdings Cayman Limited	敬鵬(常熟)電子有 公司	Chin Poon Holdings Cayman Limited之子公 키	進貨	244,120	62 64 %	註一	-	-	(164,596)	(54 84) %	
敬鵬(常熟)電 子有限公司	Chin Poon Holdings Cayman Limited	敬鹏(常熟)電 子有限公司之 母公司	(銷貨)	(244,120)	(16 99) %	註一	-	_	164,596	10 99 %	

註一:本公司與關係人之進銷貨價格按各市場價格計算,收付款條件與一般客戶或廠商相較並無顯著差異。

註二:於編製合併財務季報告時業已合併沖銷。

8.應收關係人款項達新台幣一億元或實收資本額百分之二十以上:

帳列應收	交易對象		應收關係人款		逾期應收】	楊人款項	應收關係人款項	提列備抵
款項之公司	名 稱	關係	項餘額(註一)	週轉率	金額	處理方式	期後收回金額	呆帳金額
本公司	Chin Poon Holdings Cayman Lımited	本公司之子公 司	121,783	4 20 %	-	-	39,612 (截至民國一〇六年 五月五日)	-
本公司	Chin Poon Japan Co., Ltd.	本公司之子公 司	159,977	1.64 %	-		28,753 (截至民國一〇六年 五月五日)	-
敬鵬(常熟)電子 有限公司	本公司	敬鵬(常熟)電 子有限公司之 最終母公司	398,761	6.34 %	~	-	184,175 (截至民國一〇六年 五月五日)	-
敬鵬(常熟)電子 有限公司	Holdings Cayman	敬鵬(常熟)電 子有限公司之 母公司	164,596	5.28 %	-	-	80,837 (截至民國一〇六年 五月五日)	-
Chin Poon Holdings Cayman Limited		敬鵬(常熟)電 子有限公司之 母公司	916,226 (註二)	- %	-		- (截至民國一○六年 五月五日)	~
敬鵬(常熟)電子 有限公司	Draco PCB Public Co., Ltd.	子公司對子公 司	55,310	0.63 %	-		30,505 (截至民國一○六年 五月五日)	-

註一:於編製合併財務季報告時業已合併沖銷。

註二:係包含本金910,710千元及應收利息5,516千元。

9.從事衍生性商品交易:

請詳附註六(二)。

			與交易		交易	往来情形	
編號 (註一)	交易人名稱	交易往來對象	人 之 關 係 (註二)	科目	金 額 (註五)	交易條件	佔合併總營業收入 或總資產之比率 (註四)
0	本公司	敬鹏(常熟)電子有 限公司	1	銷貨成本	548,632	註三	8.99 %
0	本公司	Chin Poon Holdings Cayman Limited	1	营業收入	124,862	註三	2.05 %
0	本公司	Chin Poon Japan Co., Ltd.	1	营業收入	67,381	註三	1.10 %
0	本公司	敬鵬(常熟)電子有 限公司	1	應付帳款—關係 人	398,761	註三	1.60 %
	Chin Poon Holdings Cayman Limited	敬鹏(常熟)電子有 限公司	3	銷貨成本	244,120	註三	4.00 %
	Chin Poon Holdings Cayman Limited	敬鵬(常熟)電子有 限公司		其他應付款	916,226	依雙方約定利 率計收利息	3.67 %

10.母子公司間業務關係及重要交易往來情形:

註一、編號之填寫方式如下:

1.0代表母公司。

2.1子公司依公司別由阿拉伯數字開始依序編號。

註二、與交易人之關係種類標示如下:

1.母公司對子公司。

2.子公司對母公司。

3.子公司對子公司。

註三、本公司與關係人之進銷貨價格按各市場價格計算。

註四、茲就該科目金額屬資產負債表科目占合併總資產1%以上及損益科目占合併總營收1%以上予以揭露。

註五、於編製合併財務季報告時業已合併沖銷。

(二)轉投資事業相關資訊:

民國一〇六年一月一日至三月三十一日合併公司之轉投資事業資訊如下(不包含 大陸被投資公司):

投資公司	被投資公司	所在	主要營	原始投	資金額		期末持有		被投資	本期認	
名稱	名稱	地區	業項目	本期期末	去年年底	股數	比率	帳面金額	公司本 期損益	列之投 資損益	備註
本公司	VEGA International Enterprise Co., Ltd		一般投資業 務	3,070,205	3,070,205	92,354,035	100.00 %	6,485,078	195,586	195,586	子公司 (註一及 註二)
本公司	Chin Poon Japan Co., Ltd		印刷电路板 销售業務	3,229	3,229	180	100.00 %	6,972	896		子公司 (註一及 註二)
本公司	Draco PCB Public Co., Ltd		印刷電路板 之產銷業務	942,450	942,450	236,103,610	95.53 %	819,406	(34,808)	(33,252)	子公司 (註一及 註三)
VEGA International Enterprise Co. Ltd.	Cayman Limited	-	印刷電路板 銷售業務	2,756,306	2,756,306	92,354,035	100.00 %	6,485,078	195,586	195,586	孫公司 (註一及 註二)

註一:於編製合併財務季報告時業已合併沖銷。

註二:係依台灣母公司簽證會計師事務所核閱之財務季報告,採權益法評價計列。

註三:係依與中華民國會計師事務所有合作關係之國際性會計師事務所核關之財務季報告,採權益法評價計列。

(三)大陸投資資訊:

1.大陸被投資公司名稱、主要營業項目等相關資訊:

大陸被投資	主要營業	貨收	投資	本期期初自	本期日	医出或	本期期末自	被投資公司	本公司直接	本期認列	期末投資	截至本期
			方式	台灣匯出累	收回投	資金額	台灣匯出累		或間接投資	投資損益	帳面價值	止已匯回
公司名稱	項目	貴本額	(註一)	積投資金額	匯出	收回	積投資金額	本期損益	之持股比例	(註二及三)	(註二及三)	投資收益
敬鵬(常熟)電子な	「印刷電路板之產	2,536,825	()	2,536,825	-	-	2,536,825	178,564	100 %	178,564	5,144,966	844,735
限公司	銷業務											

註一:投資方式區分為下列三種,標示種類別即可:

(一)直接赴大陸地區從事投資。

(二)透過第三地區公司再投資大陸(敬鵬(常熟)電子有限公司係本公司透過Chin Poon Holdings Cayman Limited再投資之子公司)。

(三)其他方式。
註二:係依台灣母公司簽證會計師事務所核閱之財務季報告,採權益法評價計列。

註三:於編製合併財務季報告時業已合併沖銷。

2.赴大陸地區投資限額:

公司名稱	本期期末累計自台灣匯出	經濟部投審會核准	依經濟部投審會規定
	赴大陸地區投資金額	投資金額	赴大陸地區投資限額
敬鵬工業股份有 限公司	2,536,825	2,686,050	9,695,525 (註一)

註一:淨值之60%。

3.與大陸被投資公司間之重大交易事項:

合併公司於民國一〇六年一月一日至三月三十一日與大陸投資公司直接或間接 之重大交易事項(於編製合併財務季報告時業已沖銷),請詳「重大交易事項相關資 訊」之說明。

十四、部門資訊

合併公司營運部門資訊及調節如下:

			所有	調整	
	台 灣	中國大陸	其他部門	及銷除	<u>合計</u>
106年1月至3月					
收 入:					
來自外部客戶收入	\$ 4,528,151	613,299	871,157	-	6,012,607
部門間收入	200,890	816,102	72,399	(1,089,391)	
收入總計	\$ <u>4,729,041</u>	1,429,401	943,556	<u>(1,089,391</u>)	6,012,607
應報導部門損益	\$ <u>293,054</u>	254,067	(21,690)		525,431
105年1月至3月					
收 入:					
來自外部客戶收入	\$ 4,535,607	729,789	852,997	-	6,118,393
部門間收入	207,544	694,284	27,945	(929,773)	
收入總計	\$ <u>4,743,151</u>	1,424,073	880,942	<u>(929,773</u>)	6,118,393
應報導部門損益	\$ <u>678,877</u>	184,853	(21,601)		842,129

合併公司之主要營運決策者係以稅前營業損益衡量,並作為評估績效之基礎,並未取 得部門總資產(負債)資訊予營運決策者,故不予揭露合併總資產(負債)。

民國一〇六年及一〇五年一月一日至三月三十一日應報導部門收入合計數應銷除部門 間收入分別為1,089,391千元及929,773千元。